

Instrukcja złożenia wniosku o **Udostępnienie informacji o środowisku i jego ochronie z wykorzystaniem platformy e-PUAP**

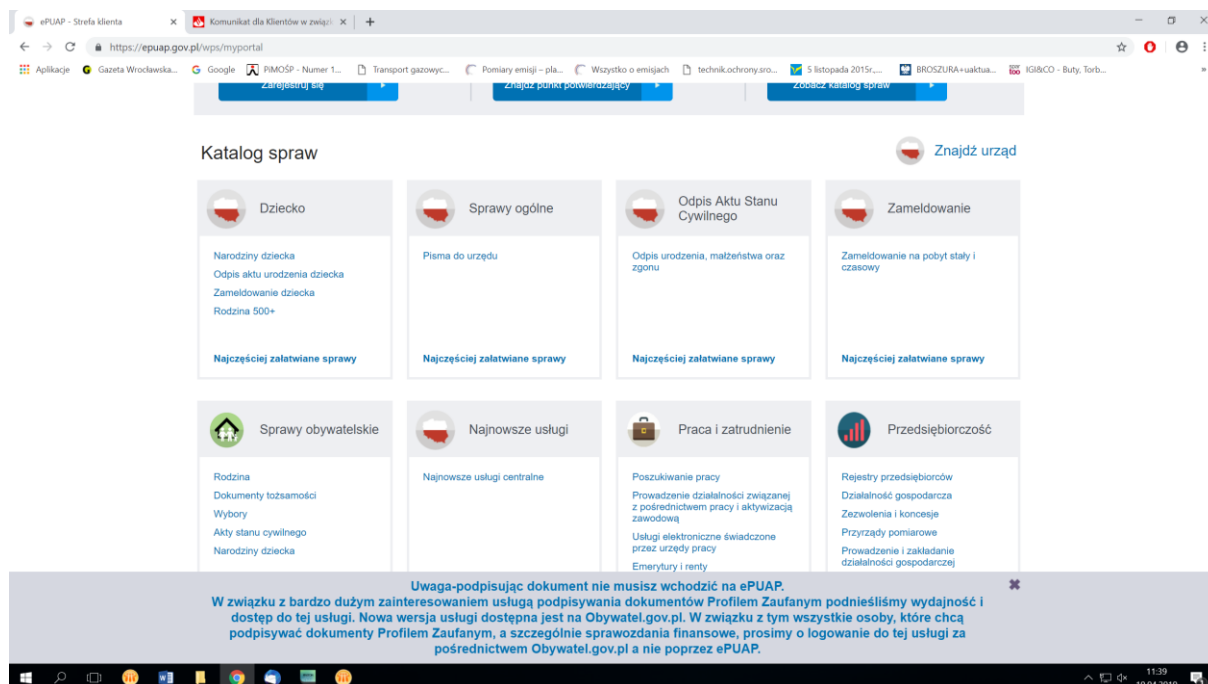
1. Wypełnij krótki formularz rejestracyjny i załóż konto na ePUAP

(pamiętaj, że możesz poprosić swojego pracodawcę o dołączenie do organizacji w której pracujesz, żeby występować w jej imieniu w sprawach do których jesteś upoważniony).

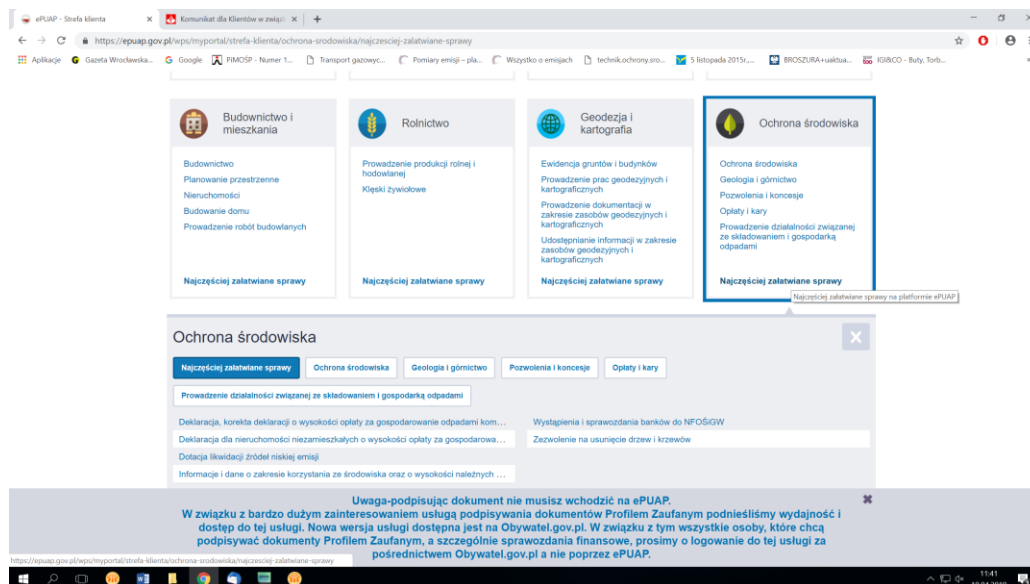
POTWIERDŹ PROFIL ZAUFANY w dowolnym Punkcie Potwierdzającym

lub załóż konto ePUAP przez stronę swojego banku.

2. Jeśli już masz konto, po zalogowaniu się, w okienkach **Katalog spraw** wyszukaj okienko **Ochrona środowiska** i kliknij na nie.



3. W okienku **Ochrona środowiska** kliknij wiersz **Najczęściej załatwiane sprawy**.



4. W okienku Ochrona środowiska / najczęściej załatwiane sprawy - wyszukaj i kliknij na wiersz Udostępnienie informacji o środowisku i jego ochronie - usługa centralna

Ochrona środowiska

Najczęściej załatwiane sprawy Ochrona środowiska Geologia i górnictwo Pozwolenia i koncesje Opłaty i kary

Prowadzenie działalności związanej ze składowaniem i gospodarką odpadami

Deklaracja, korekta deklaracji o wysokości opłaty za gospodarowanie odpadami kom... Wystąpienia i sprawozdania banków do NFOŚiGW

Deklaracja dla nieruchomości niezamieszkałych o wysokości opłaty za gospodarowa... Zezwolenie na usunięcie drzew i krzewów

Dotacja likwidacji źródeł niskiej emisji

Informacje i dane o zakresie korzystania ze środowiska oraz o wysokości należnych ...

Opłata produktowa dotycząca opakowań i produktów

Rozpatrzenie interwencji w zakresie ochrony środowiska

Udostępnienie informacji o środowisku i jego ochronie - usługa centralna

Wydanie Udostępnienie informacji o środowisku i jego ochronie - usługa centralna

Kultura, sport i turystyka

Organizowanie działalności, uprawiania

Nagrody, odznaczenia, sponsoring

Organizacje pozarządowe

Zabytki

Bezpieczeństwo narodowe

Wydawanie decyzji w zakresie spraw obronnych i obrony cywilnej kraju

Spełnianie powszechnego obowiązku obrony

Zapasy interwencyjne ropy naftowej

Statystyka

Przekazywanie danych statystycznych do Ministerstwa Zdrowia

Przekazywanie danych statystycznych do Głównego Urzędu Statystycznego

Dofinansowanie z funduszy UE

Innowacyjna Gospodarka

Kapitał Ludzki

Program Operacyjny Polska Cyfrowa

Rozwój Polski Wschodniej

Uwaga-podpisując dokument nie musisz wchodzić na ePUAP.

W związku z bardzo dużym zainteresowaniem usługą podpisywania dokumentów Profilem Zaufanym podnieśliśmy wydajność i dostęp do tej usługi. Nowa wersja usługi dostępna jest na Obywatel.gov.pl. W związku z tym wszystkie osoby, które chcą podpisywać dokumenty Profilem Zaufanym, a szczególnie sprawozdania finansowe, prosimy o logowanie do tej usługi za pośrednictwem Obywatel.gov.pl, a nie poprzez ePUAP.

5. Następnie kliknij na okienko Załatw sprawę.

Udostępnienie informacji o środowisku i jego ochronie - usługa centralna

Usługa umożliwia złożenie do właściwej instytucji publicznej wniosku o wydanie informacji o środowisku lub wniosku o udostępnienie informacji o tie zanieczyszczeń powietrza, na danym terenie.

Załatw sprawę

Załatw sprawę

Organ właściwy do realizacji usługi	Organy administracji publicznej.
Kogo dotyczy	Osób i podmiotów zainteresowanych uzyskaniem szczegółowych danych dotyczących środowiska i jego ochrony.
Podstawy prawne	<ul style="list-style-type: none">Rozporządzenie Ministra Środowiska z dnia 12 listopada 2010 r. w sprawie opłat za udostępnianie informacji o środowisku (Dz. U. z 2010 r. Nr 215, poz. 1415 z późn. zm.)Ustawa z dnia 3 października 2008 r. o udostępnianiu informacji o środowisku i jego ochronie, udziale społeczeństwa w ochronie środowiska oraz o ocenach oddziaływania na środowisko (Dz. U. z 2017 r., poz. 1405 z późn. zm., Art. 12, ust. 1, Art. 8, ust. 1.)

Uwaga-podpisując dokument nie musisz wchodzić na ePUAP.

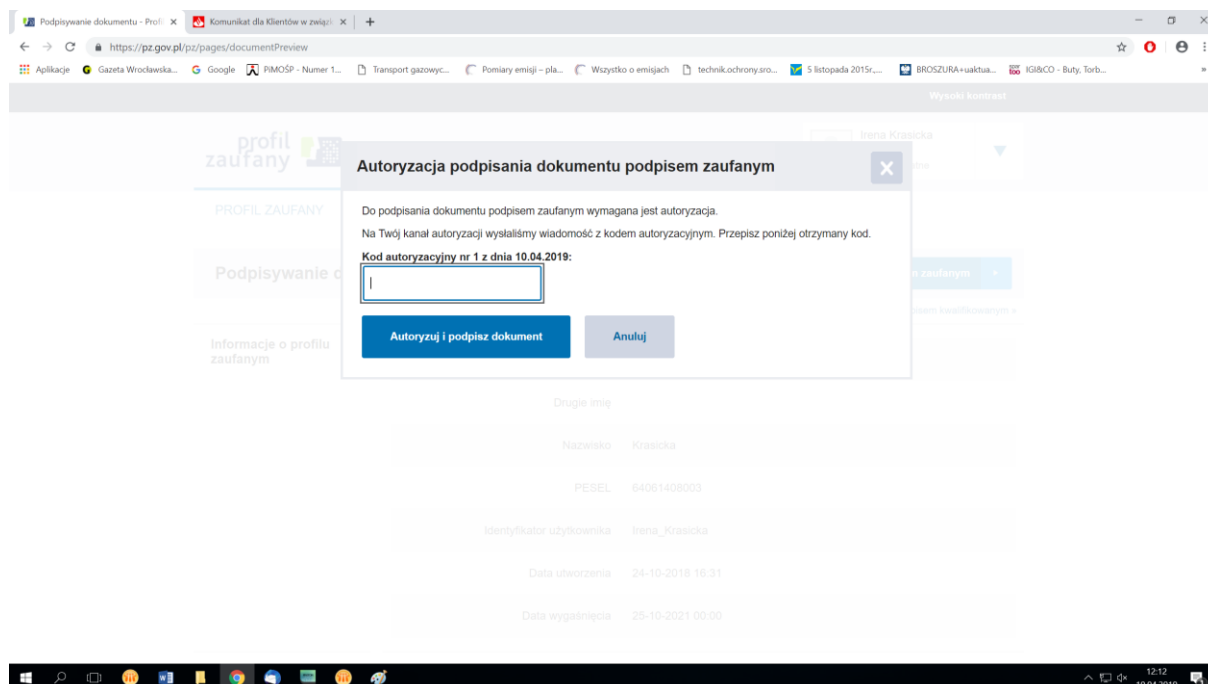
W związku z bardzo dużym zainteresowaniem usługą podpisywania dokumentów Profilem Zaufanym podnieśliśmy wydajność i dostęp do tej usługi. Nowa wersja usługi dostępna jest na Obywatel.gov.pl. W związku z tym wszystkie osoby, które chcą podpisywać dokumenty Profilem Zaufanym, a szczególnie sprawozdania finansowe, prosimy o logowanie do tej usługi za pośrednictwem Obywatel.gov.pl, a nie poprzez ePUAP.

6. Po otwarciu właściwego wniosku w pierwszym kroku wybierz adresata twojego wniosku wpisując w wyszukiwarce **Starostwo Powiatowe we Wrocławiu**

7. Następnie czytając formularz wypełniaj kolejne pola wniosku, a po skończeniu kliknij przyciski **Zapisz** i **Dalej**.

8. Kliknij przycisk **Podpisz**, a następnie **Podpisz Podpisem Zaufanym**

9. Po kliknięciu przycisku **Podpisz Podpisem Zaufanym**, w celu autoryzacji podpisu wystany zostanie na twój numer telefonu kod autoryzacyjny, który należy w pisać i następnie kliknąć **Autoryzuj i podpisz dokument**.



10. I już ostatnia operacja kliknij przycisk **wyślij**



To naprawdę proste !!!!!!!!